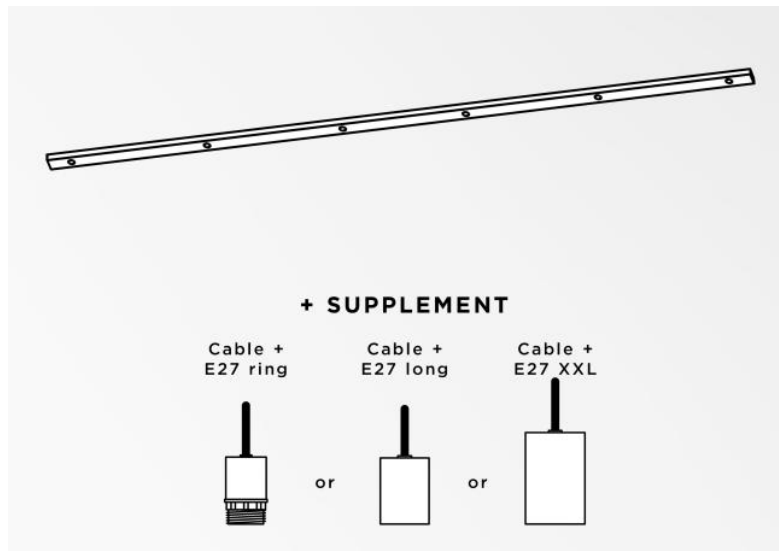
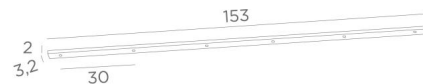


Ceiling base L 6



Ceiling base L 6



CEILING BASE L 6 est une base au plafond de forme allongée, prévue pour six sorties de câbles en vue de suspendre des ampoules, des structures, des verres ou des abat-jour. En supplément, des câblages standardisés sont prévus. Egalement de nombreuses options sont envisageables dans le choix des formes, des tailles, des finitions, des câblages, des douilles ou du nombre de sorties de câbles

BASE

Boîtier : 153 x 3,2 x 2cm

DONNÉES TECHNIQUES

Distance entre deux sorties de câbles : L30cm

Diamètre maximum des suspensions à placer sur les câbles :

Ø59cm - si les suspensions sont à des hauteurs différentes

Ø29,5cm - si les suspensions sont à la même hauteur

Une patère pour fixer la base au plafond ([plan en PDF](#))

En supplément, nous vous proposons les câbles avec différentes douilles :

LES CABLES

Veillez consulter le **BON DE COMMANDE**. Nous vous proposons une version standard ou avec d'autres longueurs de câbles. Les câbles sont recouverts de tissu et assortis à la couleur de la base






AVEC DOUILLES (3 modèles)

E27 RING : douille avec anneau pour fixer une structure ou un abat-jour (câblage + douille : code 6563)

E27 LONG : douille longue pour une petite ou moyenne ampoule (câblage + douille : code 6564)

E27 XXL : douille longue et large pour une ampoule de grande taille (câblage + douille : code 6565)

FINITIONS DES MÉTAUX DISPONIBLES ET CODES

	01 - Blanc structuré - 7260 001
	02 - Noir structuré - 7260 002
	25 - Laiton satiné - 7260 025
	28 - Bronze léger - 7260 028
	29 - Bronze griffé - 7260 029

