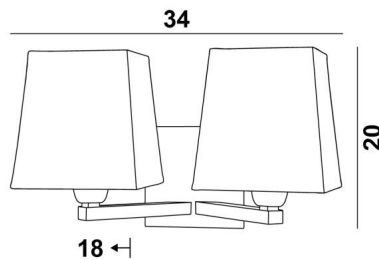




SECHAT en bronze griffé avec abat-jour en Raphia Banane (matière de catégorie 3)

SECHAT



SECHAT # est le résultat d'un assemblage original et réussi de deux grandes appliques

RAMOSE. Luminaire classique que nous avons revisité en y apportant une touche contemporaine avec un design épuré et intemporel. Très décorative et très lumineuse grâce à son double éclairage

SECHAT # est présentée avec deux abat-jour carrés. Un grand choix de tissus, matières et couleurs permet de composer une ambiance chaleureuse avec une belle luminosité. Cela vous permet de mieux intégrer cette élégante applique dans votre décoration. Fabriquée entièrement en laiton, avec beaucoup de soins, elle se décline dans de remarquables finitions

DIMENSIONS HORS-TOUT

H20cm L34cm |→18cm

BASE




Plaque : #12cm Boîtier : #10 x 2cm

DONNÉES TECHNIQUES

Deux douilles E27 avec bague. Applique dimmable

Une patère pour fixer le boîtier au mur ([plan en PDF](#))

FINITIONS DES MÉTAUX DISPONIBLES ET CODES

	25 - Laiton satiné - 1158 025
	28 - Bronze léger - 1158 028
	29 - Bronze griffé - 1158 029
	32 - Chrome satiné - 1158 032

ABAT-JOUR : DIMENSIONS & CODE

#11 - 14 - 15cm (x2)

Code: 1302 + code tissu

Nous proposons plus de 180 tissus, matières et couleurs pour les abat-jour

